

RMUTP



Drive File Stream



Google Calendar





Drive File Stream



Drive File Stream



- ใช้ได้กับอีเมลที่เป็น Google Account ที่มีโดเมนของตัวเองเช่นบัญชีสำหรับพนักงานองค์กร โรงเรียน มหาวิทยาลัย สถาบันการศึกษาต่างๆ ที่จะเป็นชื่อเมล @ โดเมนเว็บไซต์ขององค์กรหรือสถาบันเอง โดยมีพื้นที่เก็บข้อมูลเป็นจำนวนมาก
- ใช้งานง่าย เสมือนเป็นไดรฟ์หนึ่งในคอมพิวเตอร์ของเรา
- แต่ไม่ต้องใช้พื้นที่เก็บข้อมูลบนคอมพิวเตอร์ โดยโปรแกรมจะไม่ Sync ไฟล์ลงเครื่องทั้งหมด แต่ก็สามารถเลือกเฉพาะที่จำเป็นต้องใช้แบบ Offline ได้
- เก็บข้อมูลแยกระหว่างไดรฟ์ส่วนตัว และไดรฟ์ทีม
- เข้าถึงงานได้ทุกที่ ที่มีอินเทอร์เน็ต และทำการแก้ไขงานอย่างง่ายดาย
- ใช้ร่วมกับโปรแกรมต่าง ๆ ได้ทันที ไม่ต้องดาวน์โหลด เช่น Microsoft Office / Photoshop

การดาวน์โหลดโปรแกรม



🔍 ค้นหาด้วย Google หรือพิมพ์ URL



พิมพ์ในช่องค้นหา google drive file stream



Drive File Stream



google drive file stream



🔍 ทั้งหมด

📺 วิดีโอ

📄 ข่าวสาร

📍 แผนที่

🖼️ ค้นรูป

⋮ เพิ่มเติม

การตั้งค่า

เครื่องมือ

ผลการค้นหาประมาณ 218,000,000 รายการ (0.36 วินาที)

การใช้งาน Drive File Stream - Google Support

<https://support.google.com> > answer ▼

ติดตั้ง Drive File Stream ในองค์กรเพื่อการเข้าถึงไฟล์ในไดรฟ์จากคอมพิวเตอร์อย่างรวดเร็วและง่ายดาย.
บทความนี้เขียนขึ้นสำหรับผู้ดูแลระบบ หากต้องการเรียนรู้วิธีใช้ Drive File ...

ติดตั้งหรือทำให้ Drive File Stream ใช้งานได้

- ยืนยันว่าองค์กรของคุณสามารถใช้ Drive File Stream ได้ โดยคุณสามารถใช้ Drive File Stream ได้กับระบบปฏิบัติการเหล่านี้
 - **Windows:** Windows 7 ขึ้นไป หรือ Windows Server 2012 ขึ้นไป
 - **Mac:** El Capitan (10.11) เป็นต้นไป สำหรับ High Sierra (10.13) หรือใหม่กว่า ให้ทำตามขั้นตอนต่อไปนี

โปรดตรวจสอบให้แน่ใจว่าได้ใช้เบราว์เซอร์ที่รองรับ [🔗](#)
- เปิดการซิงค์สำหรับองค์กร หากยังไม่ได้เปิด รวมทั้งอนุญาตให้ใช้งาน Drive File Stream และระบุว่าจะให้ผู้ใช้เห็นลิงก์ดาวน์โหลด Drive File Stream ได้หรือไม่
- (ไม่บังคับ) ในหน้าเดียวกันของคอนโซลผู้ดูแลระบบที่คุณเปิดการซิงค์ ให้เลือกอนุญาตให้ผู้ใช้เปิดใช้ Presence แบบเรียลไทม์ใน Microsoft Office จาก Drive File Stream เพื่อให้ผู้ใช้เห็นผู้ที่กำลังแก้ไขไฟล์ Microsoft Office ที่แชร์ [🔗](#) และช่วยป้องกันไม่ให้เกิดความขัดแย้งในการแก้ไข
- ติดตั้ง Drive File Stream ในคอมพิวเตอร์ของผู้ใช้แต่ละราย โดยเลือกใช้วิธีใดวิธีหนึ่งดังต่อไปนี้
 - ให้ผู้ใช้แต่ละรายติดตั้ง [Drive File Stream](#) [🔗](#) ในเครื่องของตน สำหรับตัวเลือกนี้ ผู้ใช้ต้องมีสิทธิ์ของผู้ดูแลระบบในคอมพิวเตอร์ของตัวเอง
 - ดาวน์โหลดไฟล์ .exe สำหรับ Drive File Stream และติดตั้งในโหมดปิดเสียง

Windows

กดตรงนี้

Mac



Drive File Stream



- install program



- Log in e-mail ของมหาวิทยาลัยฯ


- เตรียมเปิดใช้





Drive File Stream



- เปิดที่ 9 จุด ขวบน 
app google
- เลือกโลโก้ Google Drive
- เพื่อเข้าหน้าแรกของ Drive เรา



Drive File Stream



หน้าแรกของ Drive



ลำดับความสำคัญ



ไดรฟ์ของฉัน



ไดรฟ์ที่แชร์



แชร์กับฉัน



ล่าสุด



ที่ติดตาม



ถังขยะ



ที่เก็บ

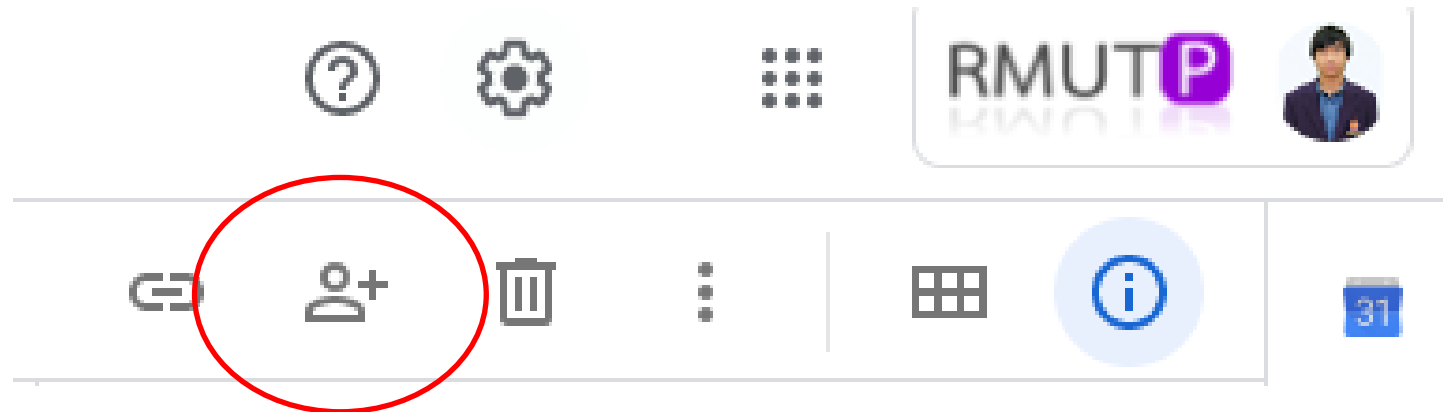
ใช้ไป 13.2 GB



Drive File Stream



- การแชร์ไฟล์ในรูปแบบต่าง ๆ ใน Drive
เลือกไฟล์ก่อนแล้วเลือกตามภาพ





Drive File Stream



แชร์ 7 มี.ค. 2018

แชร์กับคนอื่น รับลิงก์ที่สามารถแชร์ได้

บุคคล

1 มี.ย. 2018



Drive File Stream



ผู้ที่มีสิทธิ์เข้าถึง



ส่วนตัว - มีเพียงคุณเท่านั้นที่สามารถเข้าถึงได้

[เปลี่ยน...](#)



anusorn cheaychum (คุณ)
anusorn.ch@rmutp.ac.th

เป็นเจ้าของ



Drive File Stream



การแชร์ลิงก์

- ☐  **เปิด - สาธารณะบนเว็บ**
ผู้ใช้อินเทอร์เน็ตทุกคนสามารถค้นพบและเข้าถึง ไม่ต้องลงชื่อเข้าใช้
- ☐  **เปิด - ทุกคนที่มีลิงก์**
ผู้ใช้ทุกคนที่มีลิงก์สามารถเข้าถึง ไม่ต้องลงชื่อเข้าใช้
- ☐  **เปิด - Rajamangala University of Technology Phra Nakhon**
ทุกคนใน Rajamangala University of Technology Phra Nakhon สามารถค้นหาและเข้าถึง
- ☐  **เปิด - ทุกคนใน Rajamangala University of Technology Phra Nakhon ที่มีลิงก์**
ทุกคนใน Rajamangala University of Technology Phra Nakhon ที่มีลิงก์สามารถเข้าถึง
- ☒  **ปิด - ผู้ใช้ที่ระบุ**
แชร์กับบุคคลที่ระบุเท่านั้น

หมายเหตุ: รายการที่มีตัวเลือกการแชร์ลิงก์จะสามารถเผยแพร่ทางเว็บ [ดูข้อมูลเพิ่มเติม](#)

บันทึก

ยกเลิก

[ดูข้อมูลเพิ่มเติมเกี่ยวกับการแชร์ลิงก์](#)



Drive File Stream



- การแชร์ไฟล์ไดรฟ์ที่แชร์จะคล้าย ๆ การแชร์ไฟล์ไดรฟ์ของฉัน

แต่หน้าตาการ Add
ชื่อการแชร์เปลี่ยนไป
ดังภาพ

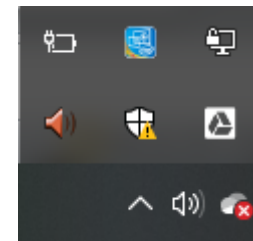
โดยไดรฟ์ที่แชร์จะต้อง
สร้างโฟลด์เดอร์ใหม่ก่อน



Drive File Stream



กลับไปดู Google Drive File Stream
จาก หน้า Desktop
หรือ จากใน This PC
หรือ ขวาล่าง



จะเห็นไฟล์เดอ์ของไทร์ฟเรา ทั้ง 2 แบบ



Google Calendar



Google Calendar

วิธีการใช้งาน Google Calendar



Google Calendar



Google Calendar

- เปิดที่ 9 จุด ขวบน
app google
- เลือกโลโก้ Google Calendar



Google Calendar



- การสร้างปฏิทินอื่น ๆ
- การตั้งค่าต่าง ๆ และการแชร์ปฏิทิน
- โหลด App Google Calendar
ใช้ในโทรศัพท์